

Global Carbon Daily

Analyst. 최관순, 3773-8812 / ks1.choi@sks.co.kr



글로벌 배출권 가격

2024-10-16

지역	종목	단위	가격	원화 환산	1D(%)	1W(%)	1M(%)	3M(%)	Price Flow
유럽 (선물)	EUA	유로/톤	65.1	96,858	-1.3	8.0	0.2	-2.2	
	UKA	파운드/톤	39.0	69,726	0.6	8.4	-9.0	-4.6	
미국 (선물)	RGGI	달러/톤	20.0	27,228	-0.3	6.0	-12.3	-21.0	
	CCA	달러/톤	37.3	50,852	0.9	-0.7	4.7	8.1	
한국 (현물)	KAU	원/톤	10,950	-	6.3	8.4	9.6	23.0	
	KOC	원/톤	11,850	-	0.0	0.0	0.0	0.0	
	i-KOC	원/톤	12,400	-	0.0	0.0	0.0	0.0	
중국(현물)	CEA	위안/톤	103.0	19,769	2.1	3.0	11.0	18.6	

*KOC, i-KOC는 국내/국외 온실가스 저감 인증실적

*3M 기준

글로벌 에너지 가격

원자재	종목	단위	가격	1D(%)	1W(%)	1M(%)	3M(%)	Price Flow
원유	미국 WTI	USD/bbl.	70.6	-4.4	-4.1	2.8	-14.8	
	유럽 Brent	USD/bbl.	74.3	-4.1	-3.8	3.7	-12.7	
	중동 Dubai	USD/bbl.	73.0	-4.1	-3.7	3.3	-12.0	
천연가스	미국 NYM HH	USD/MMBtu	2.5	0.2	-8.6	8.4	22.8	
	유럽 ICE Dutch TTF	EUR/MWh	40.0	-1.4	2.7	12.1	25.3	
LNG	일본/한국 NYM JKM	USD/MMBtu	13.1	0.0	0.1	-4.1	8.4	
석탄	유럽 ICE ARA	USD/MT	119.1	-1.4	-0.5	4.4	13.9	
	중국 ZCE	CNY/MT	801.4	0.0	0.0	0.0	0.0	
	호주 뉴캐슬	USD/MT	146.1	-1.5	-1.2	5.9	8.4	

*3M 기준

탄소배출권 ETF/ETN

종목코드	이름	단위	가격	1D(%)	1W(%)	총자산	1D(%)	1W(%)
KRBN	KS Global Carbon	USD	32.0	-0.1	5.4	278	0.0	5.3
KEUA	KS European Carbon	USD	22.9	-1.2	7.3	9	0.0	8.5
KCCA	KS California Carbon	USD	22.9	3.0	2.4	236	0.0	0.3
GRN	iPath Series B Carbon ETN	USD	26.0	-1.0	8.3	21	0.0	9.5
400580	SOL 유럽탄소배출권	KRW	9,675	0.3	3.8	8,706	0.0	4.6
400590	SOL 글로벌탄소배출권	KRW	11,695	2.2	5.7	11,485	0.0	4.1
400570	KODEX 유럽탄소배출권	KRW	9,735	1.4	4.7	41,351	0.0	4.5
401590	HANARO 글로벌탄소배출권	KRW	9,485	1.2	4.9	8,917	0.0	4.0

*단위: 미국 백만달러/한국 백만원

배출권/에너지 관련 뉴스

[뉴욕유가] "이스라엘, 이란 석유시설 타격 포기"...WTI 4.4% 폭락

<https://buly.kr/7QKq24X>

중국, 탄소배출권 가격 톤당 2만원...CBAM 대응에 만전

<https://buly.kr/8lucwCl>

일본, 비축용 LNG 연간 84만 톤으로 4배 확대

<https://buly.kr/FhMS8UG>

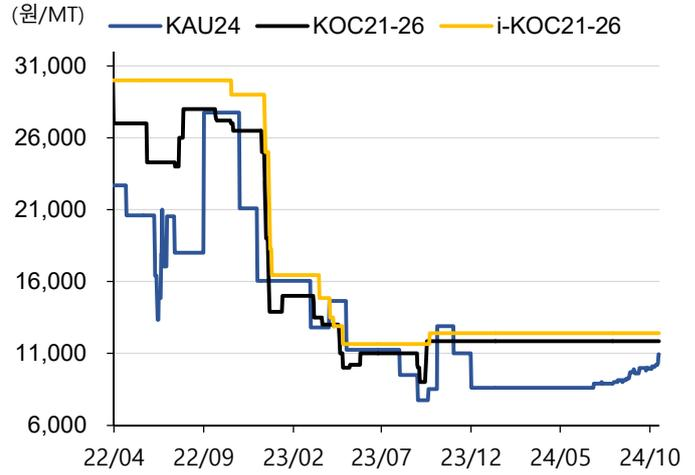
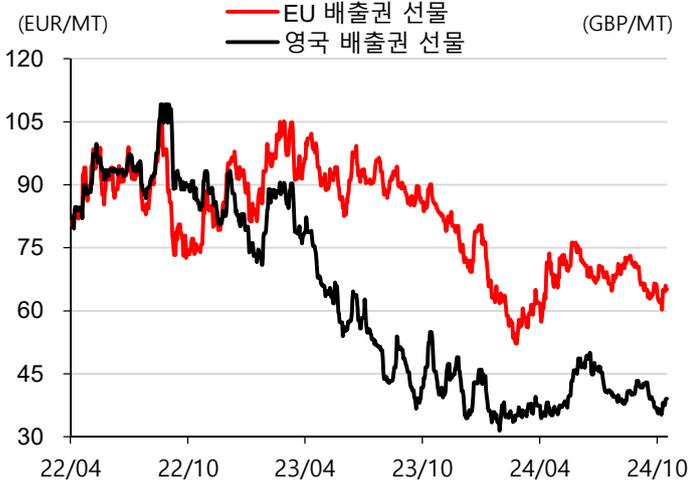
Global Carbon Daily

Analyst. 최관순, 3773-8812 / ks1.choi@sks.co.kr



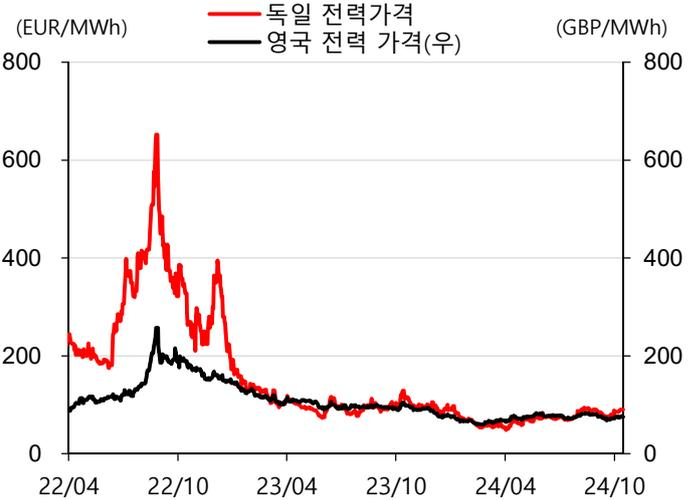
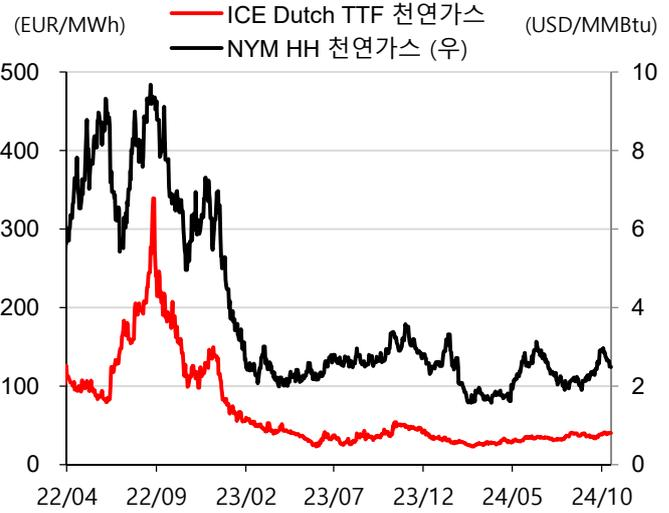
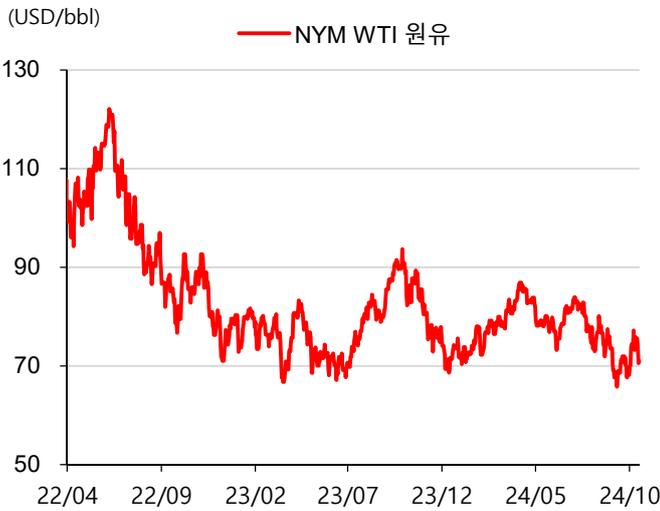
2024-10-16

국내외 배출권 가격 추이



출처: Bloomberg, SK증권

원자재 가격/유럽 전력 가격



출처: Bloomberg, SK증권